

X; _

A PARIS, cha. S. RICHAULT, Edino Moulement des Italiens 4 au 1er

Turin, chez Giudici e Strada Vienne chez Diabelli et Cic

3941 R.

KATALOG

Simon BB R (LEP Engineering was de








594t B.




5941 B

5941.B.







5941 B




Etude préparatoire sur le Trille, le Staccato tres détaché en levant les doigts sans déranger la main. = 120 Allegro state. moderato. legato: 1º stace








5944 R




* 5941 R.



5941 B






3941, B.







« 3941. R











5941 B







5941 B.










Exercice de Trilles lies par des octaves et aussi également que possible.







5941.R.




5941 B










Etudes des Trilles enchaînés qui doivent éxécutés comme il est indiqué dans la première 105 mesure, ou la petite note se joue aussi vite que les triples croches.





15941, B



Et ude du Trille avec un chant soutenu. Les petites notes ne doivent être regardées comme notes finales du Trille précédent mais comme préparation au suivant.



Il faut passer rapidement d'un Trille a l'autre, et les lier sans ajouter de petites notes finales, chaque Trille doit se terminer sur la note même sur laquelle il est placé.







Les Trilles préparés ne s'emploient que dans les mouvemens modérés et comme il est indiqué dans la première mesure de cette étude, quand même l'auteur n'aurait écrit que la 100 des petites



5944 B

Ftude des doubles Trilles. Les notes doivent être clairement entendues et la main ne doit faire aucun mouvement.








5941 - R



5941.R.






5944 B



5941 B




5941 B.



5941 B


Kulack Pen de l'Octure 2 de Livez





5941.11.






5941-, B





Dans cette étude les ornemens doivent être joues avec beaucoup de délicatesse et d'expression.




5941 R.









5941 P











5941 B



3941 B.





On voit que ces ornemens ne sont que des espèces de variations; dans lesquelles le chant doit être conservé dans toute sa pureté et la basse ne subir aucune altération. De ces 6 ornements on peut aisément en former beaucoup d'autres en prenant de chaque variation une mesure ainsi; par exemple la première mesure de la première variation; la seconde de la troisième, la troisième de la cinquième & & par ce moyen on peut acquérir du gout et de l'élégance dans le style 594t, R.











Il est nécessaire que l'éxécutant observe toutes les nuances, le Rallentando, Smorzando, Calando, & & ct qu'il joue tous ces ornemens avec beaucoup d'expression, sans cela ils ne seraient qu'un remplissage surchargé et insignifiant.








5941.R



5941 R



5941, R.





Cette étude est le resume des différents genres d'ornemens traités jusqu'ici.





5941.B.




5941. R.



5941 . R.





5941 B.



5941, R.

